


Årsredovisning 2023-01-01 – 2023-12-31

RB BRF Silo III Org nr: 769622-5403






Innehållsförteckning

Förvaltningsberättelse	2
Resultaträkning	
Balansräkning	
Kassaflödesanalys	
Noter	

Bilagor

Att bo i BRF Ordlista



Förvaltningsberättelse

Styrelsen för RB BRF Silo IIi får härmed avge årsredovisning för räkenskapsåret 2023-01-01 till 2023-12-31

Årsredovisningen är upprättad i svenska kronor, SEK. Beloppen i årsredovisningen anges i hela kronor om inte annat anges.

Verksamheten

Allmänt om verksamheten

Föreningen har till ändamål att främja medlemmarnas ekonomiska intressen genom att i föreningens hus, mot ersättning, till föreningens medlemmar upplåta bostadslägenheter för permanent boende om inte annat särskilt avtalats, och i förekommande fall lokaler, till nyttjande utan begränsning i tiden.

Föreningen är ett privatbostadsföretag enligt inkomstskattelagen (1999:1229) och utgör därmed en äkta bostadsrättsförening.

Nuvarande ekonomiska plan registrerades 2014-02-06 och nuvarande stadgar registrerades 2018-01-17.

Föreningen har sitt säte i Nacka kommun.

Upplysning årets resultat

Årets resultat är -813 tkr vilket kan jämföras med föregående års resultat om -1 105 tkr. I resultatet ingår avskrivningar med 1 670 tkr, exkluderar man avskrivningarna blir resultatet 857 tkr. Avskrivningar påverkar inte föreningens likviditet. Det negativa resultatet beror främst på ökade räntekostnader i och med omsättning av lån men även kostnader för drift som reparationer och underhållskostnader. Kostnaderna har dock minskat från föregående år och föreningen gör ett bättre negativt resultat än tidigare vilket en del av detta beror på att de ökat årsavgifterna med 3% 2023-01-01. Det ökade intäkterna med 73 tkr.

Fastighetsuppgifter

Föreningen äger fastigheten Nacka Sicklaön 38:6 i Nacka kommun. På fastigheterna finns 1 byggnad med 41 lägenheter uppförda. Byggnaden är uppförd 2013–2014. Fastighetens adress är Mjölnarvägen 24.

Fastigheten är fullvärdeförsäkrad i Folksam. Hemförsäkring bekostas individuellt av bostadsrättsinnehavarna och bostadsrättstillägget ingår i föreningens fastighetsförsäkring.

Lägenhetsfördelning

1 rum och kök	2 rum och kök	3 rum och kök	4 rum och kök	Summa	
1	13	15	12	41	
Dessutom tillkoi	mmer				

_	Garageplatser	Soprum	Cykelrum	Gästlägenhet	Barnvagnsrum
_	37	1	2.	1	1



Total tomtarea	1 311 m²
Total bostadsarea	3 894 m²

Årets taxeringsvärde	161 000 000 kr
Årets taxeringsvärde Sicklaön GA:109 (del i garage)	3 504 000 kr
Föregående års taxeringsvärde	161 000 000 kr
Årets taxeringsvärde Sicklaön GA:109 (del i garage)	3 504 000 kr

Riksbyggen har biträtt styrelsen med föreningens förvaltning enligt tecknat avtal.

Bostadsrättsföreningen är medlem i Intresseförening för Riksbyggens bostadsrättsföreningar i Stockholm. Bostadsrättsföreningen äger via garantikapitalbevis andelar i Riksbyggen ekonomisk förening. Genom intresseföreningen kan bostadsrättsföreningen utöva inflytande på Riksbyggens verksamhet samt ta del av eventuell utdelning från Riksbyggens resultat. Utöver utdelning på andelar kan föreningen även få återbäring på köpta tjänster från Riksbyggen. Storleken på återbäringen beslutas av Riksbyggens styrelse.

Föreningen har följande avtal

Leverantör	Avtal
Ekonomisk förvaltning	Riksbyggen
Teknisk förvaltning	Riksbyggen
Fastighetsservice	Riksbyggen
Städning	Hustomtar Facility Serivce
Utemiljö	Nacka Trädgårdsvård
El	Nacka Energi/Mälarenergi
Värme	Stockholm Exergi
Vatten	Nacka kommun
Digitala tjänster	Tele 2
Hushållssopor	Nacka kommun
Övriga sopor	Ragn-Sells
Takskottning	Solid Fastighetspartner
IT/Drift	PM Larm

Föreningen är delaktig i Stora Kvarnens samfällighetsförening tillsammans med RB Brf Qvarnen i Nacka och Brf Saltsjöns hamnkontor. Föreningens andel är 23,72%. Samfälligheten förvaltar en gemensamhetsanläggning som omfattar ett garage i bergrum.

Föreningen har tillsammans med RB Brf Qvarnen i Nacka en gemensamhetsanläggning som innefattar gym, bastu och föreningslokal. Föreningens andel är 25,15%.

Föreningen är delaktig i Nya Kvarnens samfällighetsförening för del i Sicklaön GA: A sektion 1 (andelstal 40/457) och Sicklaön GA: B (andelstal 58/1094). Anläggningarna rör gård och gångytor samt dagvattenledningar.



Teknisk status

Årets reparationer och underhåll: För att bevara föreningens hus i gott skick utförs löpande reparationer av uppkomna skador samt planerat underhåll av normala förslitningar. Föreningen har under verksamhetsåret utfört reparationer för 259 tkr och planerat underhåll för 181 tkr.

Underhållsplan: Föreningens underhållsplan används för att kunna planera kommande underhåll tidsmässigt och kostnadsmässigt. Underhållsplanen används också för att beräkna storleken på det belopp som årligen ska reserveras (avsättas) till underhållsfonden. Underhållsplanen omfattar normalt inte några standardförbättringar eller tillkommande nybyggnationer.

Underhållskostnaden kan anges dels som en beräknad genomsnittlig årlig kostnad, den eviga kostnaden, dels som ett specifikt års eller årsintervalls beräknade underhållskostnader. Reservering (avsättning) till underhållsfonden har för verksamhetsåret gjorts med 478 tkr.

Föreningens underhållsplan uppdaterades december 2022.

Under året har föreningen utfört nedanstående underhåll.

Beskrivning	Belopp (i kr)
Gemensamma utrymmen, golvslipning	51 488
Installation ledbelysning	130 006



Efter senaste stämman och därpå följande konstituerande har styrelsen haft följande sammansättning

Styrelse

Ordinarie ledamöter	Uppdrag	Mandat t.o.m ordinarie stämma
Carl Törneman	Ordförande	2025
Per Tranaeus	Ledamot	2024
Maria Ahlmark	Ledamot	2025
Martin Rosendahl	Ledamot	2024
Tony Carlén	Ledamot	2024
Dan-Åke Wallin	Ledamot	2024
Marie-Louise Nord	Ledamot Riksbyggen	T.o.m 2024-04-18
Per-Erik Ståhlhandske	Ledamot Riksbyggen	Från 2024-04-19
Styrelsesuppleanter	Uppdrag	Mandat t.o.m ordinarie stämma
Ami Bergöö	Suppleant	2024
Fredrik Jörgensen	Suppleant	2025
Madeleine Quiel	Suppleant	2024
Åke Örtqvist	Suppleant	2024
Delal Saleh	Suppleant Riksbyggen	

Revisorer och övriga funktionärer

Ordinarie revisorer	Uppdrag	Mandat t.o.m ordinarie stämma
Engzells revisionsbyrå AB, Per Engzell	Extern revisor	2024
Mitra Liaghat	Förtroendevald revisor	2024
Revisorssuppleanter		Mandat t.o.m ordinarie stämma
Anna Lukins		2024
Valberedning	Uppdrag	Mandat t.o.m ordinarie stämma
Anders Söderberg	Sammankallande	2024
Sofia Tranaeus		2024

Föreningens firma tecknas förutom av styrelsen i sin helhet av styrelsens ledamöter, två i förening.

Väsentliga händelser under räkenskapsåret

Under räkenskapsåret har inga händelser inträffat som påverkar föreningens ekonomi på ett sätt som väsentligt skiljer sig från den normala verksamhetens påverkan på ekonomin.

Medlemsinformation

Vid räkenskapsårets början uppgick föreningens medlemsantal till 77 personer. Årets tillkommande medlemmar uppgår till 1 personer. Årets avgående medlemmar uppgår till 0 personer. Föreningens medlemsantal på bokslutsdagen uppgår till 78 personer. Baserat på kontraktsdatum har under verksamhetsåret 2 överlåtelser av bostadsrätter skett (föregående år 1 st.)

Efter att ha antagit budgeten för det kommande verksamhetsåret har styrelsen beslutat om att inte höja årsavgiften.

Årsavgiften för 2023 uppgick i genomsnitt till 644 kr/m²/år.

I begreppet årsavgift ingår inte IMD-avgifter eller andra obligatoriska avgifter, vilket kan medföra skillnader i ovan information jämfört med nyckeltal i flerårsöversikten.

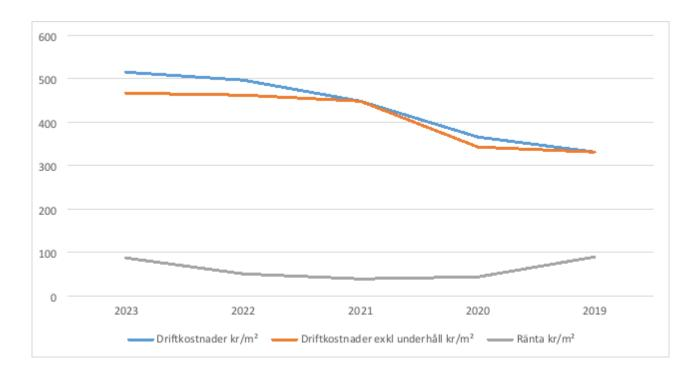


Flerårsöversikt

Resultat och ställning - 5 årsöversikt

Nyckeltal i tkr	2023	2022	2021	2020	2019
Nettoomsättning*	2 926	2 688	2 656	2 682	2 702
Resultat efter finansiella poster*	-813	-1 105	-757	-640	-589
Resultat exkl avskrivningar	857	565	912	1 029	1 080
Soliditet %*	91	91	90	90	90
Driftkostnader kr/kvm	513	495	448	366	330
Likviditet %	19	40	498	33	459
Årsavgift andel i % av totala rörelseintäkter*	80	88	83	88	86
Årsavgift kr/kvm upplåten med bostadsrätt*	751	690	682	689	694
Energikostnad kr/kvm*	265	293	228	187	217
Sparande kr/kvm*	267	178	234	288	277
Ränta kr/kvm	87	50	38	43	89
Underhållsfond kr/kvm	765	689	599	487	407
Reservering till underhållsfond kr/kvm	123	123	112	104	104
Skuldsättning kr/kvm*	5 696	5 744	6 001	6 130	6 386
Skuldsättning kr/kvm upplåten med bostadsrätt*	5 696	5 744	6 001	6 130	6 386
Räntekänslighet %*	7,6	8,3	8,8	8,9	9,2

^{*}obligatoriska nyckeltal



Förklaring till nyckeltal

Nettoomsättning:

Intäkter från årsavgifter, hyresintäkter m.m som ingår i föreningens normala verksamhet med avdrag för lämnade rabatter.

Resultat efter finansiella poster:

Är resultatet som återstår efter att man har dragit bort alla kostnader, exkl eventuella skatter. Se resultaträkning.

Soliditet:

Beräknas som eget kapital i procent av balansomslutningen. Soliditeten talar om hur stor del av föreningens totala tillgångar som har finansierats av eget kapital. Det är ett mått på föreningens betalningsförmåga på lång sikt.

Årsavgift andel i % av totala rörelseintäkter:

Beräknas på totala årsavgifter (inklusive övriga avgifter som normalt ingår i årsavgiften) för bostäder delat med totala intäkter i bostadsrättsföreningen (%). Visar på hur stor del av föreningens intäkter som kommer från årsavgifterna (inklusive övriga avgifter som normalt ingår i årsavgiften).

Årsavgift kr/kvm upplåten med bostadsrätt:

Beräknas på totala intäkter från årsavgifter (inklusive övriga avgifter som normalt ingår i årsavgiften) delat på totalytan som är upplåten med bostadsrätt. Visar ett genomsnitt av medlemmarnas årsavgifter (inklusive övriga avgifter som normalt ingår i årsavgiften) per kvm för yta upplåten med bostadsrätt.

I begreppet årsavgift ingår eventuella andra obligatoriska avgifter.

Energikostnad kr/kvm:

Är den totala energikostnaden delat på den totala intäktsytan i föreningen. I energikostnaden ingår vatten, värme och el.

Sparande:

Beräknas på årets resultat med återläggning av avskrivningar, kostnader för planerat underhåll, eventuella utrangeringar samt eventuella exceptionella/jämförelsestörande poster delat med kvadratmeter för den totala ytan. Nyckeltalet visar på föreningens utrymme för sparande för ett långsiktigt genomsnittligt underhåll per kvadratmeter.

Skuldsättning kr/kvm:

Beräknas på totala räntebärande skulder (banklån och ev andra skulder som medför räntekostnader) per kvadratmeter för den totala intäktsytan. Måttet visar hur stora lån föreningen har per kvadratmeter.

Skuldsättning kr/kvm upplåten med bostadsrätt:

Beräknas på totala räntebärande skulder (banklån och ev andra skulder som medför räntekostnader) per kvadratmeter för ytan som är upplåten med bostadsrätt.

Räntekänslighet:

Beräknas på totala räntebärande skulder (banklån och ev andra skulder som medför räntekostnader) delat med totala årsavgifter (inklusive övriga avgifter som normalt ingår i årsavgiften). Visar på hur en procentenhet förändring av räntan kan påverka årsavgifter, om allt annat lika.



Förändringar i eget kapital

Eget kapital i kr	Bundet		Fritt	
	Medlemsinsatser	Underhållsfond	Balanserat resultat	Årets resultat
Belopp vid årets början	228 250 000	2 682 075	-7 010 253	-1 104 866
Disposition enl. årsstämmobeslut			-1 104 866	1 104 866
Reservering underhållsfond		478 000	-478 000	
Ianspråktagande av underhållsfond		-181 494	181 494	
Årets resultat				-812 871
Vid årets slut	228 250 000	2 978 581	-8 411 625	-812 871

Resultatdisposition

Till årsstämmans behandling finns följande underskott i kr

Summa	-9 224 495
Årets ianspråktagande av underhållsfond	181 494
Årets fondreservering enligt stadgarna	-478 000
Årets resultat	-812 871
Balanserat resultat	-8 115 119

Styrelsen föreslår följande behandling av den ansamlade förlusten:

Att balansera i ny räkning i kr

- 9 224 495

Vad beträffar föreningens resultat och ställning i övrigt, hänvisas till efterföljande resultat- och balansräkning med tillhörande bokslutskommentarer.



Resultaträkning

Belopp i kr		2023-01-01 2023-12-31	2022-01-01 2022-12-31
Rörelseintäkter m.m.		2023-12-31	2022-12-31
Nettoomsättning	Not 2	2 925 788	2 688 092
Övriga rörelseintäkter	Not 3	727 469	359 299
Summa rörelseintäkter		3 653 257	3 047 391
Rörelsekostnader			
Driftskostnader	Not 4	-1 998 757	-1 927 475
Övriga externa kostnader	Not 5	-400 845	-331 807
Personalkostnader	Not 6	-83 898	-54 815
Avskrivningar av materiella anläggningstillgångar		-1 669 670	-1 669 670
Summa rörelsekostnader		-4 153 170	-3 983 767
Rörelseresultat		-499 913	-936 376
Finansiella poster		.,,,,,,,,,,,,,,,,,,,,,,,,,,,,,,,,,,,,,,	3000.0
Resultat från övriga finansiella			
anläggningstillgångar	Not 7	1 230	5 904
Övriga ränteintäkter och liknande resultatposter	Not 8	26 499	19 270
Räntekostnader och liknande resultatposter	Not 9	-340 687	-193 664
Summa finansiella poster		-312 958	-168 490
Resultat efter finansiella poster		-812 871	-1 104 866
Årets resultat		-812 871	-1 104 866

Balansräkning

Belopp i kr		2023-12-31	2022-12-31
TILLGÅNGAR			
Anläggningstillgångar			
Materiella anläggningstillgångar			
Byggnader och mark	Not 10	241 444 679	243 114 349
Summa materiella anläggningstillgångar		241 444 679	243 114 349
Finansiella anläggningstillgångar			
Andra långfristiga fordringar	Not 11	61 500	61 500
Summa finansiella anläggningstillgångar		61 500	61 500
Summa anläggningstillgångar		241 506 179	243 175 849
Omsättningstillgångar			
Kortfristiga fordringar			
Kund-, avgifts- och hyresfordringar		1 761	38 655
Övriga fordringar	Not 12	57 032	152 178
Förutbetalda kostnader och upplupna intäkter	Not 13	389 071	219 172
Summa kortfristiga fordringar		447 864	410 005
Kassa och bank			
Kassa och bank	Not 14	2 817 436	2 175 236
Summa kassa och bank		2 817 436	2 175 236
Summa omsättningstillgångar		3 265 300	2 585 241
Summa tillgångar		244 771 480	245 761 091

Balansräkning

Belopp i kr		2023-12-31	2022-12-31
EGET KAPITAL OCH SKULDER			
Eget kapital			
Bundet eget kapital			
Medlemsinsatser		228 250 000	228 250 000
Fond för yttre underhåll		2 978 580	2 682 075
Summa bundet eget kapital		231 228 580	230 932 075
Fritt eget kapital			
Balanserat resultat		-8 411 624	-7 010 253
Årets resultat		-812 871	-1 104 866
Summa fritt eget kapital		-9 224 495	-8 115 119
Summa eget kapital		222 004 085	222 816 956
SKULDER			
Långfristiga skulder			
Övriga skulder till kreditinstitut	Not 15	5 393 305	16 537 740
Summa långfristiga skulder		5 393 305	16 537 740
Kortfristiga skulder			
Övriga skulder till kreditinstitut		16 787 740	5 830 805
Leverantörsskulder		88 347	53 436
Skatteskulder		70 080	89 140
Övriga skulder	Not 16	-7 344	-6 044
Upplupna kostnader och förutbetalda intäkter	Not 17	435 266	439 058
Summa kortfristiga skulder		17 374 089	6 406 394
Summa eget kapital och skulder		244 771 480	245 761 091



Kassaflödesanalys

Belopp i kr	2023-12-31	2022-12-31
Den löpande verksamheten		
Resultat efter finansiella poster	-812 871	-1 104 866
Justeringar för poster som inte ingår i kassaflödet, m.m.		
Avskrivningar	1 669 670	1 669 670
Kassaflöde från den löpande verksamheten före förändringar av rörelsekapital	856 799	564 804
Kassaflöde från förändringar i rörelsekapital		
Kortfristiga fordringar (ökning -, minskning +)	-37 860	32 432
Kortfristiga skulder (ökning +, minskning -)	10 760	-39 277
Kassaflöde från den löpande verksamheten	829 699	557 959
Finansieringsverksamheten		
Förändring av skuld	-187 500	-1 000 000
Kassaflöde från finansieringsverksamheten	-187 500	-1 000 000
Årets kassaflöde	642 199	-442 041
Likvidamedel vid årets början	2 175 237	2 617 278
Likvidamedel vid årets slut	2 817 435	2 175 237
Upplysning om betalda räntor För erhållen och betald ränta se notförteckning		
Differens mot kassa och Bank i BR	0	0



Noter

Not 1 Allmänna redovisningsprinciper

Årsredovisningen är upprättad i enlighet med årsredovisningslagen och Bokföringsnämndens allmänna råd (BFNAR 2016:10) om årsredovisning i mindre företag.

Redovisning av intäkter

Årsavgifter och hyror aviseras i förskott men redovisas så att endast den del som belöper på räkenskapsåret redovisas som intäkter. Ränta och utdelning redovisas som en intäkt när det är sannolikt att föreningen kommer att få de ekonomiska fördelar som är förknippade med transaktionen samt att inkomsten kan beräknas på ett tillförlitligt sätt.

Avskrivningstider för anläggningstillgångar

Anläggningstillgångar	Avskrivningsprincip	Antal år
Byggnader	Linjär	120

Mark är inte föremål för avskrivningar.

Beloppen i årsredovisningen anges i hela kronor om inte annat anges.

Not 2 Nettoomsättning

NOT 2 Nettoomsatting		
	2023-01-01 2023-12-31	2022-01-01 2022-12-31
Årsavgifter, bostäder	2 506 836	2 433 768
Vattenavgifter	84 766	83 199
Elavgifter	334 186	171 125
Summa nettoomsättning	2 925 788	2 688 092
Not 3 Övriga rörelseintäkter		
	2023-01-01	2022-01-01
	2023-12-31	2022-12-31
Övriga ersättningar	14 631	29 041

	2023-12-31	2022-12-31
Övriga ersättningar	14 631	29 041
Erhållna statliga bidrag	113 590	0
Övriga rörelseintäkter	523 517	330 258
Försäkringsersättningar	75 731	0
Summa övriga rörelseintäkter	727 469	359 299



Not 4 Driftskostnader

	2023-01-01 2023-12-31	2022-01-01 2022-12-31
Underhåll	-181 494	-128 926
Reparationer	-258 911	-156 194
Fastighetsavgift och fastighetsskatt	-35 040	-35 040
Samfällighetsavgifter	-46 535	-40 722
Försäkringspremier	-70 200	-61 931
Kabel- och digital-TV	-68 524	-66 575
Postbox	-4 111	0
Återbäring från Riksbyggen	2 700	3 400
Systematiskt brandskyddsarbete	-18 701	-16 015
Serviceavtal	-17 686	-24 715
Obligatoriska besiktningar	-15 897	-6 574
Övriga utgifter, köpta tjänster	-5 385	-5 384
Snö- och halkbekämpning	-30 200	-23 686
Förbrukningsinventarier	-14 372	-5 339
Fordons- och maskinkostnader	-408	0
Vatten	-216 002	-167 985
Fastighetsel	-403 577	-575 352
Uppvärmning	-413 149	-396 037
Sophantering och återvinning	-63 671	-66 651
Förvaltningsarvode drift	-137 593	-153 750
Summa driftskostnader	-1 998 757	-1 927 475

Not 5 Övriga externa kostnader

· ·	2023-01-01 2023-12-31	2022-01-01 2022-12-31
Förvaltningsarvode administration	-242 958	-248 046
IT-kostnader	-8 519	-8 805
Arvode, yrkesrevisorer	-20 750	-20 875
Övriga försäljningskostnader	-2 625	-1 275
Övriga förvaltningskostnader	-30 842	-35 203
Kreditupplysningar	-54	-584
Pantförskrivnings- och överlåtelseavgifter	-4 463	-6 990
Kontorsmateriel	-6 225	0
Telefon och porto	-4 345	-4 910
Konstaterade förluster hyror/avgifter	-56	0
Medlems- och föreningsavgifter	-1 732	-2 050
Bankkostnader	-1 164	-3 068
Övriga externa kostnader	-77 113	0
Summa övriga externa kostnader	-400 845	-331 807



Not 6 Personalkostnader

	2023-01-01 2023-12-31	2022-01-01 2022-12-31
Styrelsearvoden	-52 500	-45 100
Arvode till övriga förtroendevalda och uppdragstagare	-14 500	0
Sociala kostnader	-16 898	-9 715
Summa personalkostnader	-83 898	-54 815
Not 7 Resultat från övriga finansiella anläggningstillgångar		
	2023-01-01 2023-12-31	2022-01-01 2022-12-31
Utdelning på garantikapitalbevis i Riksbyggens intresseförening	1 230	5 904
Summa resultat från övriga finansiella anläggningstillgångar	1 230	5 904
Not 8 Övriga ränteintäkter och liknande resultatposter	2023-01-01 2023-12-31	2022-01-01 2022-12-31
Ränteintäkter från bankkonton	17 742	18 954
Ränteintäkter från likviditetsplacering	7 657	0
Ränteintäkter från hyres/kundfordringar	267	259
Övriga ränteintäkter	833	57
Summa övriga ränteintäkter och liknande resultatposter	26 499	19 270
Not 9 Räntekostnader och liknande resultatposter		
	2023-01-01 2023-12-31	2022-01-01 2022-12-31
Räntekostnader för fastighetslån	-340 674	-193 562
Övriga räntekostnader	-13	-102
Summa räntekostnader och liknande resultatposter	-340 687	-193 664



Not 10 Byggnader och mark

Anskaffningsvärden		
	2023-12-31	2022-12-31
Vid årets början		
Byggnader	182 725 000	182 725 000
Mark	57 750 000	57 750 000
Garagebyggnad	16 244 000	16 244 000
	256 719 000	256 719 000

256 719 000

256 719 000

Ackumulerade avskrivningar enligt plan

Summa anskaffningsvärde vid årets slut

Vid årets b	örja	n
-------------	------	---

Byggnader	-13 604 651	-11 934 981
	-13 604 651	-11 934 981
Årets avskrivningar		
Årets avskrivning byggnader	-1 669 670	-1 669 670

-1 669 670 -1 669 670 Summa ackumulerade avskrivningar vid årets slut **-15 274 321 -13 604 651** Restvärde enligt plan vid årets slut 241 444 679 243 114 349

Varav

Byggnader	183 694 679	185 364 349
Mark	57 750 000	57 750 000
Garagebyggnad	16 244 000	16 244 000

Taxeringsvärden

Totalt taveringsvärde	161 000 000	161 000 000
Bostäder	161 000 000	161 000 000

Totalt taxeringsvärde	161 000 000	161 000 000
varav byggnader	101 000 000	101 000 000
varav mark	60 000 000	60 000 000

Not 11 Andra långfristiga fordringar

	2023-12-31	2022-12-31
Andra långfristiga fordringar	61 500	61 500
Summa andra långfristiga fordringar	61 500	61 500

Not 12 Övriga fordringar

	2023-12-31	2022-12-31
Skattekonto	57 032	55 772
Andra kortfristiga fordringar	0	96 406
Summa övriga fordringar	57 032	152 178



Not 13 Förutbetalda kostnader och upplupna intäkter

	2023-12-31	2022-12-31
Förutbetalda försäkringspremier	83 624	70 200
Förutbetalda driftkostnader	1 025	0
Förutbetalt förvaltningsarvode	61 218	85 752
Förutbetald kabel-tv-avgift	224	16 953
Förutbetald kostnad bredbandsanslutning	590	590
Övriga förutbetalda kostnader och upplupna intäkter	242 390	45 676
Summa förutbetalda kostnader och upplupna intäkter	389 071	219 172

Not 14 Kassa och bank

	2023-12-31	2022-12-31
Bankmedel	2 524 953	896 472
Transaktionskonto	292 483	1 278 765
Summa kassa och hank	2 817 /36	2 175 236

Not 15 Övriga skulder till kreditinstitut

	2023-12-31	2022-12-31
Inteckningslån	22 181 045	22 368 545
Nästa års amortering på långfristiga skulder till kreditinstitut	-250 000	0
Nästa års omförhandling av långfristiga skulder till kreditinstitut	-16 537 740	-5 830 805
Långfristig skuld vid årets slut	5 393 305	16 537 740

Tabell och kommentar nedan anges i hela kronor.

Kreditgivare	Räntesats*	Villkorsändringsdag	Ing.skuld	Nya lån/	Årets	Utg.skuld
				Omsatta lån	amorteringar	
SEB		2023-06-28	5 830 805,00	-5 830 805,00	0,00	0,00
SEB	0,75%	2024-10-28	8 260 000,00	0,00	0,00	8 260 000,00
SEB	0,75%	2024-10-28	8 277 740,00	0,00	0,00	8 277 740,00
SEB	3,99%	2025-03-28	0,00	5 830 805,00	187 500,00	5 643 305,00
Summa			22 368 545,00	0,00	187 500,00	22 181 045,00

^{*}Senast kända räntesatser

Not 16 Övriga skulder

	2023-12-31	2022-12-31
Skuld för moms	-7 344	-6 044
Summa övriga skulder	-7 344	-6 044



Not 17 Upplupna kostnader och förutbetalda intäkter

Not 17 Opphapha Rostiladel Och fordisetalda intaktel	2023-12-31	2022-12-31
Upplupna sociala avgifter	16 500	12 976
Upplupna räntekostnader	6 943	5 891
Upplupna kostnader för reparationer och underhåll	0	5 485
Upplupna elkostnader	45 352	85 845
Upplupna värmekostnader	60 955	56 391
Upplupna revisionsarvoden	21 000	21 000
Upplupna styrelsearvoden	52 500	41 300
Förutbetalda hyresintäkter och årsavgifter	232 016	210 170
Summa upplupna kostnader och förutbetalda intäkter	435 266	439 058

Fastighetsinteckningar 28 469 000 28 469 000

2023-12-31

2022-12-31

Not Eventualförpliktelser

Not Ställda säkerheter

Föreningen har inte identifierat några eventualförpliktelser

Not Väsentliga händelser efter räkenskapsåret utgång

Sedan räkenskapsårets utgång har inga händelser, som i väsentlig grad påverkar föreningens ekonomiska ställning, inträffat.



Styrelsens underskrifter	
Ort och datum	
Carl Törneman	Per Tranaeus
Maria Ahlmark	Martin Rosendahl
Tony Carlén	Dan-Åke Wallin
Per-Erik Ståhlhandske	
Vår revisionsberättelse har lämnats	
Engzells Revisionsbyrå	
Per Engzell Extern revisor	Anna Lukins Revisorsuppleant

Verifikat

Transaktion 09222115557515918404

Dokument

231089 Årsredovisning 2023

Huvuddokument

21 sidor

Startades 2024-04-23 14:48:17 CEST (+0200) av Delal Saleh (DS)

Färdigställt 2024-04-24 13:09:24 CEST (+0200)

Initierare

Delal Saleh (DS)

Riksbyggen

delal.saleh@riksbyggen.se

Signerare

Carl Törneman (CT)

carl.torneman@gmail.com



Namnet som returnerades från svenskt BankID var "Carl Gunnar Gerard Törneman"

Signerade 2024-04-23 15:45:54 CEST (+0200)

Maria Ahlmark (MA)

mariaahlmark@gmail.com



Namnet som returnerades från svenskt BankID var "MARIA AHLMARK"

Signerade 2024-04-23 15:26:54 CEST (+0200)

Dan-Åke Wallin (DW)

danake.wallin@gmail.com



Namnet som returnerades från svenskt BankID var "Dan Åke Wallin"

Signerade 2024-04-23 15:38:20 CEST (+0200)

Martin Rosendahl (MR)

martinrosendahl@gmail.com



Namnet som returnerades från svenskt BankID var "MARTIN ROSENDAHL"

Signerade 2024-04-23 14:52:40 CEST (+0200)



Verifikat

Transaktion 09222115557515918404

Per Tranaeus (PT)

pertranaeus@hotmail.com



Namnet som returnerades från svenskt BankID var "Per Bertil Tranaeus"

Signerade 2024-04-23 16:00:02 CEST (+0200)

Per-Erik Ståhlhandske (PS)

Per-Erik.Stalhandske@riksbyggen.se



Namnet som returnerades från svenskt BankID var "Per-Erik Mikael Stålhandske"

Signerade 2024-04-23 15:40:59 CEST (+0200)

Per Engzell (PE)

Engzells Revisionsbyrå per@engzellrevision.se



Namnet som returnerades från svenskt BankID var "Per Engzell"

Signerade 2024-04-24 13:09:24 CEST (+0200)

Tony Carlén (TC)

tony.carlen@triclima.se



Namnet som returnerades från svenskt BankID var "Tony Carlén"

Signerade 2024-04-23 21:25:34 CEST (+0200)

Anna Lukins (AL)

anna.lukins@gmail.com



Namnet som returnerades från svenskt BankID var "ANNA LUKINS"

Signerade 2024-04-24 11:54:45 CEST (+0200)



Verifikat

Transaktion 09222115557515918404

Detta verifikat är utfärdat av Scrive. Information i kursiv stil är säkert verifierad av Scrive. Se de dolda bilagorna för mer information/bevis om detta dokument. Använd en PDF-läsare som t ex Adobe Reader som kan visa dolda bilagor för att se bilagorna. Observera att om dokumentet skrivs ut kan inte integriteten i papperskopian bevisas enligt nedan och att en vanlig papperutskrift saknar innehållet i de dolda bilagorna. Den digitala signaturen (elektroniska förseglingen) säkerställer att integriteten av detta dokument, inklusive de dolda bilagorna, kan bevisas matematiskt och oberoende av Scrive. För er bekvämlighet tillhandahåller Scrive även en tjänst för att kontrollera dokumentets integritet automatiskt på: https://scrive.com/verify

